


S.I.T.Searchは図書館の蔵書と電子資料を一度に探すことができるディスカバリーサービスです。

1. 検索する

▼TOPページ <https://sit.summon.serialssolutions.com/>



検索ボックスにキーワードを入力し、検索ボタンをクリックするだけです。

検索ボックスに表示されるプルダウンでは検索対象をあらかじめ書誌項目や資料のカテゴリに絞り込むことができます。

自動的に多くのフィールドを検索します。
たとえば、論文タイトル、主題、著者名、出版社、雑誌名、書籍名、巻、号、ISBN、ISSN、DOIを入力した場合、それらに関連した結果が返されます。



キーワードを途中で入力すると検索候補語が表示されます。入力の手間を省いたり思いつかなかったようなキーワードで検索することができます。

「オプション」をクリックして下記のような条件を設定して検索することもできます。

- ・キーワード
- ・著者/作成者
- ・タイトルのキーワード
- ・ISBN
- ・ISSN
- ・掲載誌
- ・巻
- ・号
- ・出版年月日
- ・資料タイプ
- ・本文言語
- ・絞り込み条件
(本文あり、学術文献、図書館OPACにある文献、オープンアクセス)
- ・除外条件 (新聞記事、書評、学位論文)

▼検索オプション (詳細検索) 画面



検索対象

ひとつの検索窓から一度に検索できます！

確定検索にも
探索的検索にも
便利！

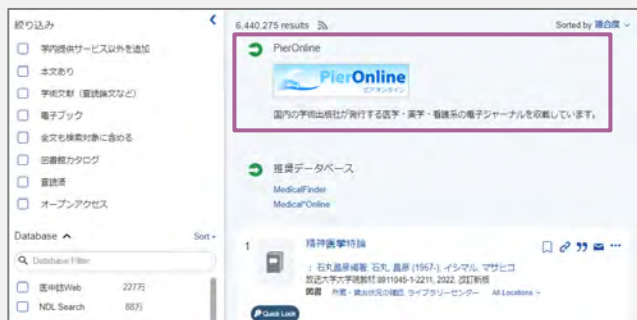
図書館
OPAC

電子ジャーナル
電子ブック

データベース

おすすめ情報

推奨データベースなど検索キーワードに関するおすすめの情報が検索結果画面の上部に表示されます。



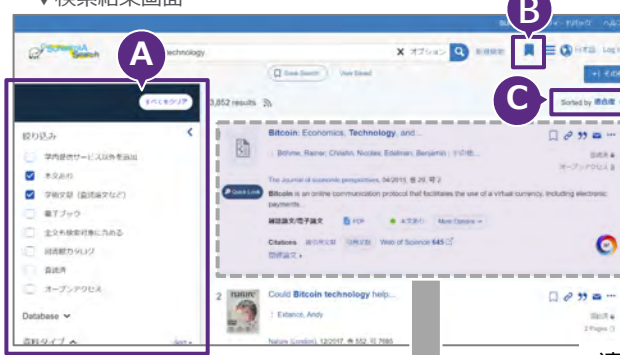
関連キーワード

検索したキーワードに関連するキーワードが検索結果画面の中部に表示されます。



2. 検索結果を確認する

▼検索結果画面



② 保存した文献情報を見る

ブックマークアイコン () をクリックすると保存した文献情報を確認することができます。

Point !

文献情報の保存は一時的で、画面を閉じると削除されます。後ほど見返したい情報は文献管理ツールを利用するなどの方法で保存してください。

③ 表示順を並べ替える

適合度の高い順/日付の新しい順/日付の古い順/著者名順/タイトル順で並べ替えることができます。

① 検索結果を絞り込む【ファセット】

文献のタイプ、フォーマット、著者、主題、出版年などで検索結果を絞り込むことができます。チェックを入れると自動的に検索結果が更新されます。

Point ! Web上ですぐに読める文献を探している場合は「本文あり」にチェックを入れましょう！

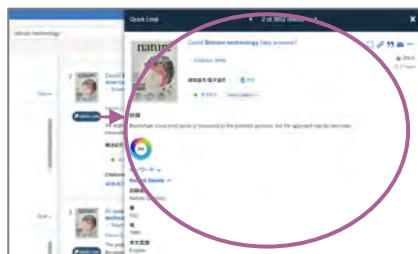
④ 表紙画像/資料アイコン

表紙画像または資料の種類を示すアイコンを表示します。



⑤ Quick Look

クリックすると更に詳細な書誌情報を表示します。



⑥ 資料名

雑誌名、書籍名、論文名など、その検索結果のタイトルを表示します。

⑦ 書誌情報

巻、号、ページや著者名、抄録などを表示します。

Point ! 雑誌名をクリックするとその雑誌内を検索します。

⑧ 資料の種類、所在情報など

資料の種類と、電子で本文が読めるコンテンツには「本文あり」や「PDF」「More Options」などのリンクが表示され、文献情報のみのコンテンツには「文献情報のみ」と表示されます。図書館OPACに登録されている資料の場合、配架場所や請求記号が表示されます。



⑨ 引用文献 / 被引用文献 / Web of Science の被引用スコア

その文献の引用文献/被引用文献/Web of Scienceの被引用スコアを表示します。

⑩ bX Recommender

その文献の閲覧者が他にどのような文献を閲覧しているかログを元に関連文献を表示します。



⑪ 資料情報を保存する

- 文献情報を一時的に保存
- 🔗 パーマネントリンクのURLをコピー
- 🗨 指定したフォーマットで文献情報を表示
- ✉ 指定したフォーマットで文献情報をメールで送信
- ⋮ 各種文献管理ツールに文献情報をエクスポート

⑫ 査読済/オープンアクセス

【査読済】この論文が査読を受けたものである
【オープンアクセス】無料で閲覧できる論文である

⑬ Altmetric

Altmetric (Web上での言及などを元にした学術論文の影響度を示す指標) のスコアがあるものはアイコンを表示します。マウスオーバーすると評価の内訳を確認でき、クリックするとさらに詳細なページが開きます。